




Microsoft
Outlook 2019

アカウント 追加マニュアル



「全てのプログラム」や「スタートメニュー」等の任意の場所から**Outlook**を開いて下さい



○ ここに入力して検索



16:13
2018/12/20



お気に入り

受信トレイ

送信済みアイテム

削除済みアイテム 1

受信トレイを更新しています。 接続先: Microsoft Exchange



情報

開く/エクスポート

名前を付けて保存

添付ファイルの保存

印刷

Office
アカウント

オプション

終了

アカウント情報



user01@sun0a.onmicrosoft.com

Microsoft Exchange

+ アカウントの追加

アカウント
設定


アカウントの設定

このアカウントの設定を変更、または追加の接続を設定します。

■ このアカウントに Web を介してアクセスします。

<https://outlook.office365.com/owa/sun0a.onmicrosoft.com/>

■ iPhone、iPad、Android 10 Mobile 用の Outlook アプリを取得します。



「アカウント設定」をクリックします



自動応答

自動応答

自動応答を
通知できます

ツール

メールボックスの設定

削除済みアイテムの完全削除や整理を利用して、メールボックスのサイズを管理します。

■ 49.5 GB 中、49.4 GB 空き

仕分けルールと
通知の管理

仕分けルールと通知

仕分けルールと通知を使用して、受信メール メッセージを整理し、アイテムが追加、変更、または削除されたときに更新情報を受け取ります。



無効になった COM アドインの表示





情報

開く/エクスポート

名前を付けて保存

添付ファイルの保存

印刷

Office
アカウント

オプション

終了

アカウント情報



user01@sun0a.onmicrosoft.com

Microsoft Exchange

+ アカウントの追加

アカウント
設定

アカウントの設定

このアカウントの設定を変更、または追加の接続を設定します。

- このアカウントに Web を介してアクセスします。

<https://outlook.office365.com/owa/sun0a.onmicrosoft.com/>[Windows 10 Mobile 用の Outlook アプリを取得します。](#)

変更



アカウント設定(A)...

アカウントを追加または削除するか、既存の接続設定を変更します。



代理人アクセス(E)

他のユーザーが代理人としてアイテムの受信と返信を行えるように、アクセス権を与えます。



アドレス帳のダウンロード(B)...

グローバル アドレス帳のコピーをダウンロードします。



モバイル通知の管理(M)

SMS とモバイル通知を設定します。



プロフィールの変更(P)

Microsoft Outlook を再起動して、別のプロフィールを選択します。



プロフィールの管理(O)

プロフィールを追加または削除するか、既存のプロフィール設定を変更します。

通知の管理

「アカウント設定」をクリックします

無効になった COM アドインの表示



ここに入力して検索

16:14
2018/12/20

受信トレイ - user01@sun0a.onmicrosoft.com - Outlook

ファイルホーム送受信フォルダー表示ヘルプ

実行したい作業を入力してください

新しいメールアイテム新規作成

削除アーカイブ返信全員に返信

移動: ?上司に転送移動未読/開封済み新しいグループユーザーの検索

読み上げ音声読み上げアドインを入手アドインCustomer Manager

お気に入り

受信トレイ

送信済みアイテム
削除済みアイテム 1

user01@sun0a.onmicrosoft.com

受信トレイ
下書き
送信済みアイテム
削除済みアイテム 1
RSS のサブスクリプション
アーカイブ

会話の履歴
送信トレイ
迷惑メール
検索フォルダー

グループ

アカウント設定

電子メール アカウント

アカウントを追加または削除できます。また、アカウントを選択してその設定を変更できます。

メールデータファイルRSS フィードSharePoint リストインターネット予定表公開予定表アドレス帳

新規(N)...修復(R)...変更(A)...既定に設定(D)削除(M)

| 名前 | 種類 |
|------------------------------|--------------------------------------|
| user01@sun0a.onmicrosoft.com | Microsoft Exchange (送信で使用する既定のアカウント) |

「新規」をクリックします

選択したアカウントでは、新しいメールボックスを作成できません。

user01@sun0a.onmicrosoft.com受信トレイ
データ ファイル: C:\Users\manual\AppData\Local\Microsoft\Outlook\user01@sun0a.onmicrosoft.com.ost

閉じる(C)

アイテム数: 2

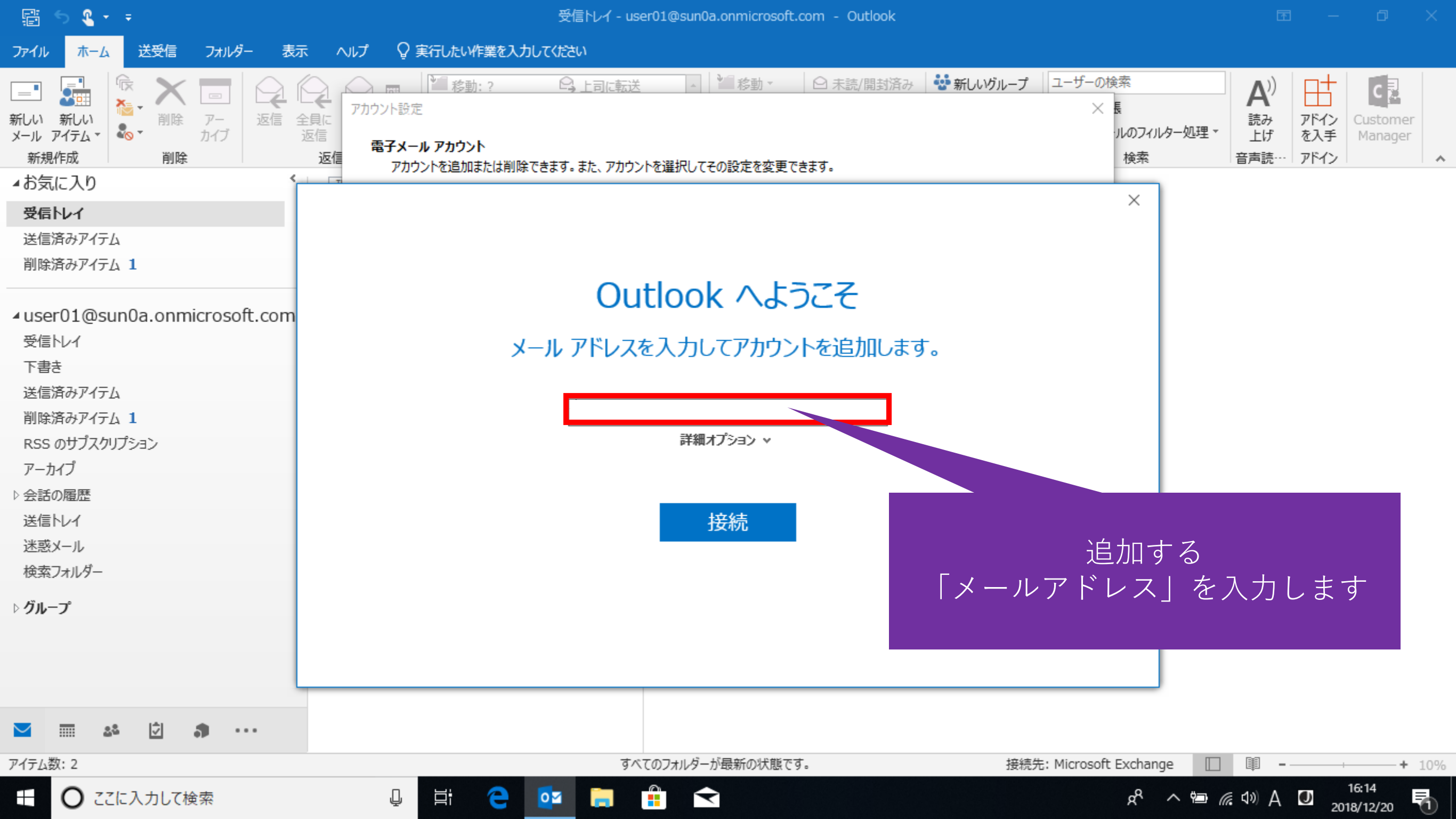
このフォルダーは最新の状態です。

接続先: Microsoft Exchange

10%

ここに入力して検索

16:14
2018/12/20



新しいメール アイテム 新規作成

削除 アーカイブ

返信 全員に返信

アカウント設定

電子メール アカウント

アカウントを追加または削除できます。また、アカウントを選択してその設定を変更できます。

移動: ? 上司に転送 移動 未読/開封済み 新しいグループ ユーザーの検索

A) 読み上げ 音声読...

アドインを入手 アドイン

Customer Manager

- お気に入り
- 受信トレイ
 - 送信済みアイテム
 - 削除済みアイテム 1
- user01@sun0a.onmicrosoft.com
 - 受信トレイ
 - 下書き
 - 送信済みアイテム
 - 削除済みアイテム 1
 - RSS のサブスクリプション
 - アーカイブ
- 会話の履歴
 - 送信トレイ
 - 迷惑メール
 - 検索フォルダー
- グループ

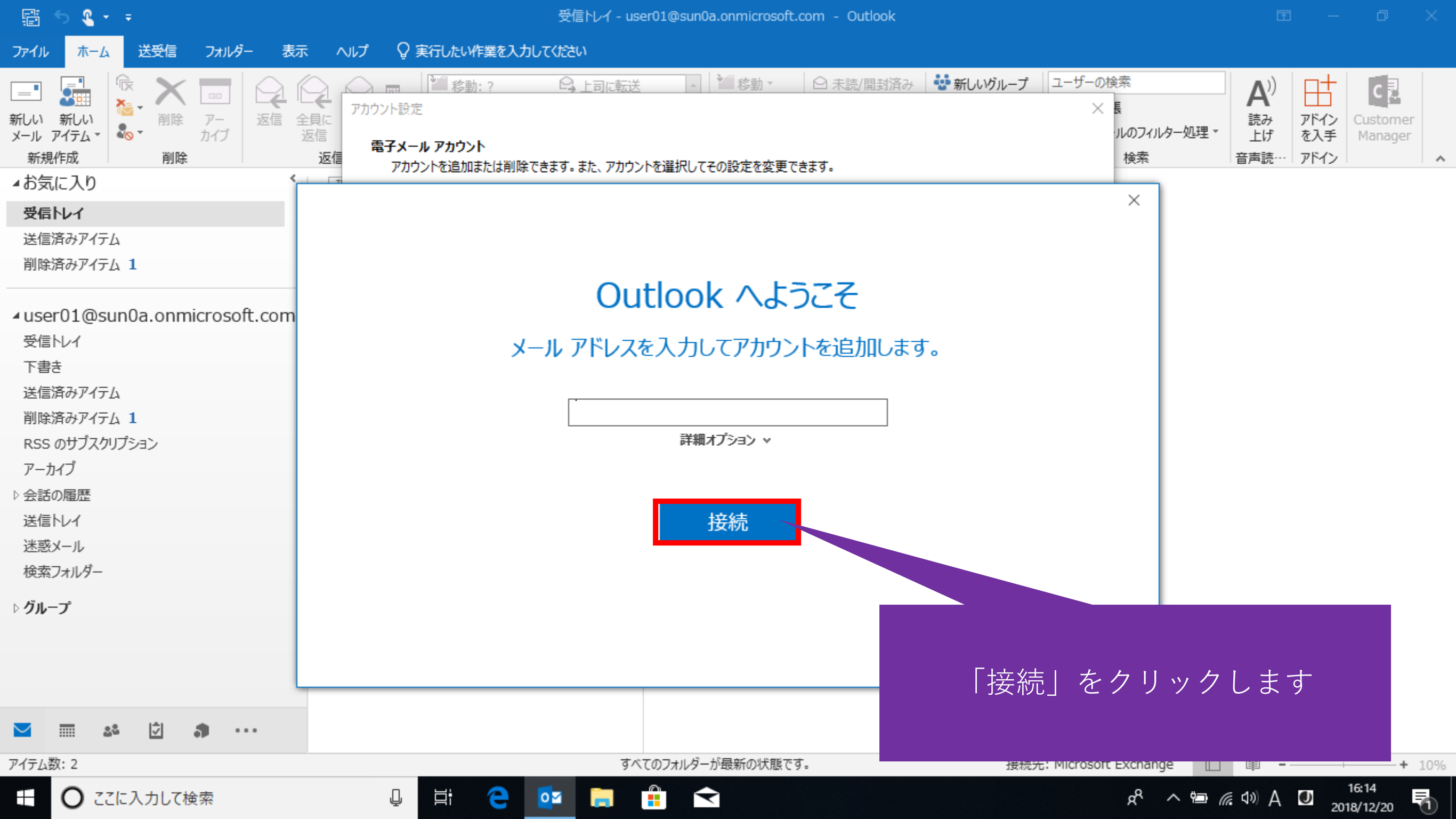
Outlook へようこそ

メール アドレスを入力してアカウントを追加します。

詳細オプション ▾

接続

追加する「メールアドレス」を入力します



Outlook へようこそ

メール アドレスを入力してアカウントを追加します。

詳細オプション ▼

接続

「接続」をクリックします

受信トレイ - user01@sun0a.onmicrosoft.com - Outlook

ファイルホーム送受信フォルダー表示ヘルプ実行したい作業を入力してください

新しいメールアイテム新規作成

削除アーカイブ

返信全員に返信

移動: ?

上司に転送

移動

未読/開封済み

新しいグループ

ユーザーの検索

読み上げ音声読...

アドインを入手アドイン

Customer Manager

お気に入り

受信トレイ

送信済みアイテム

削除済みアイテム 1

user01@sun0a.onmicrosoft.com

受信トレイ

下書き

送信済みアイテム

削除済みアイテム 1

RSS のサブスクリプション

アーカイブ

会話の履歴

送信トレイ

迷惑メール

検索フォルダー

グループ

アカウント設定

電子メール アカウント

アカウントを追加または削除できます。また、アカウントを選択してその設定を変更できます。

←

のパスワードを入力します

接続

追加するメールアドレスの「パスワード」をクリックします

アイテム数: 2

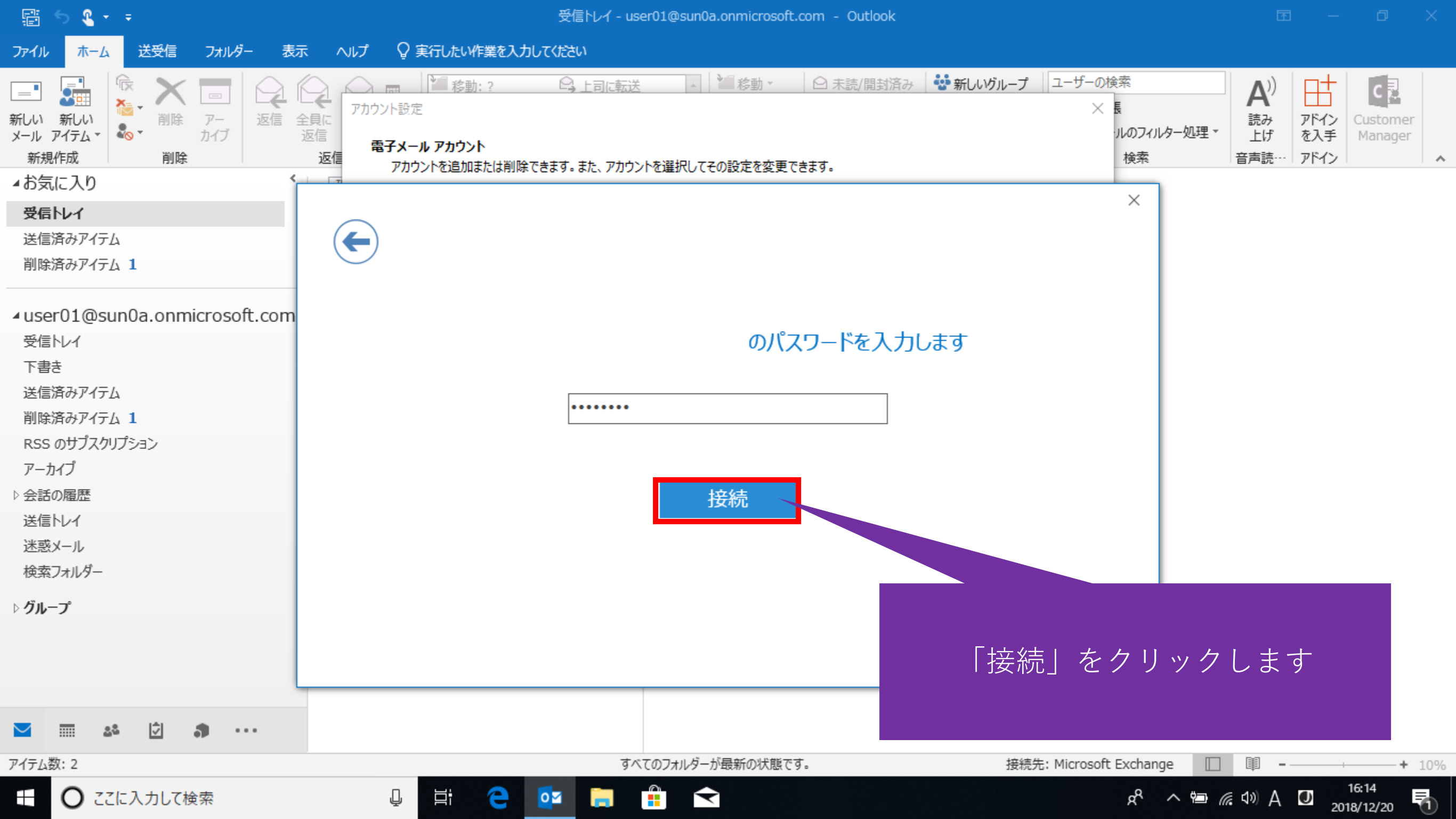
すべてのフォルダーが最新の状態です。

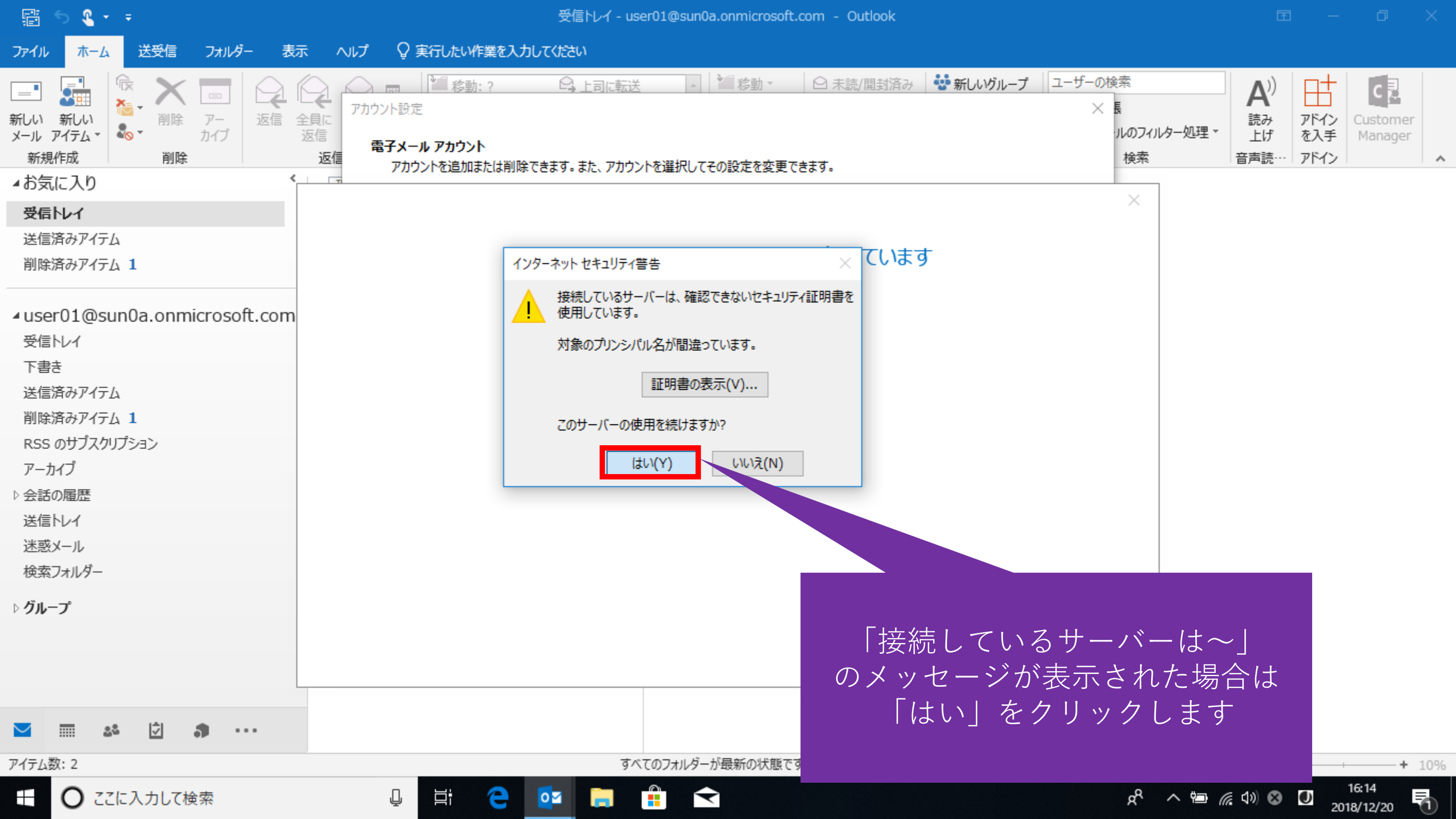
接続先: Microsoft Exchange

10%

ここに入力して検索

16:14 2018/12/20





インターネット セキュリティ警告



接続しているサーバーは、確認できないセキュリティ証明書を使用しています。

対象のプリンシパル名が間違っています。

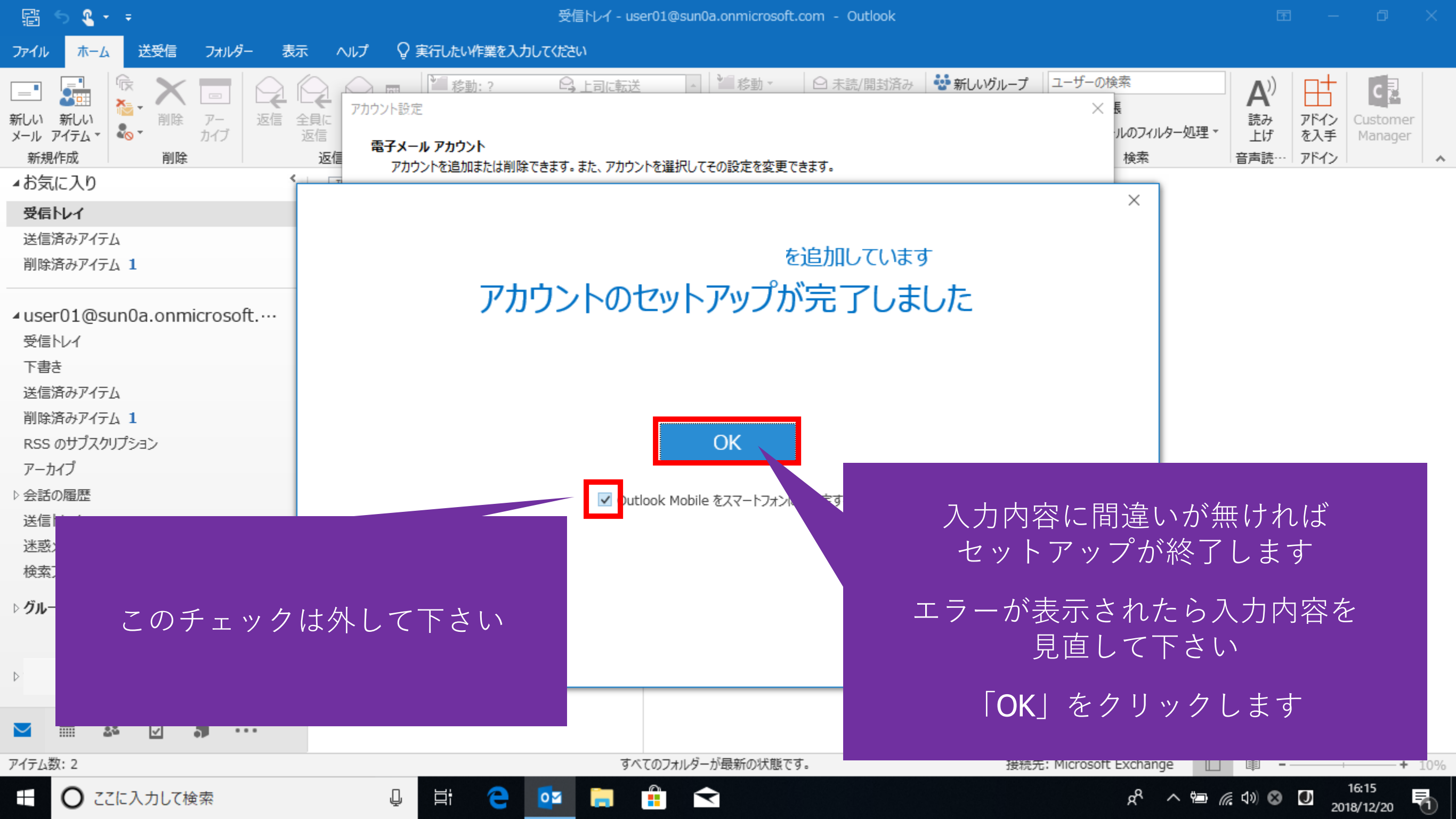
証明書の表示(V)...

このサーバーの使用を続けますか?

はい(Y)

いいえ(N)

「接続しているサーバーは～」
のメッセージが表示された場合は
「はい」をクリックします



を追加しています
アカウントのセットアップが完了しました

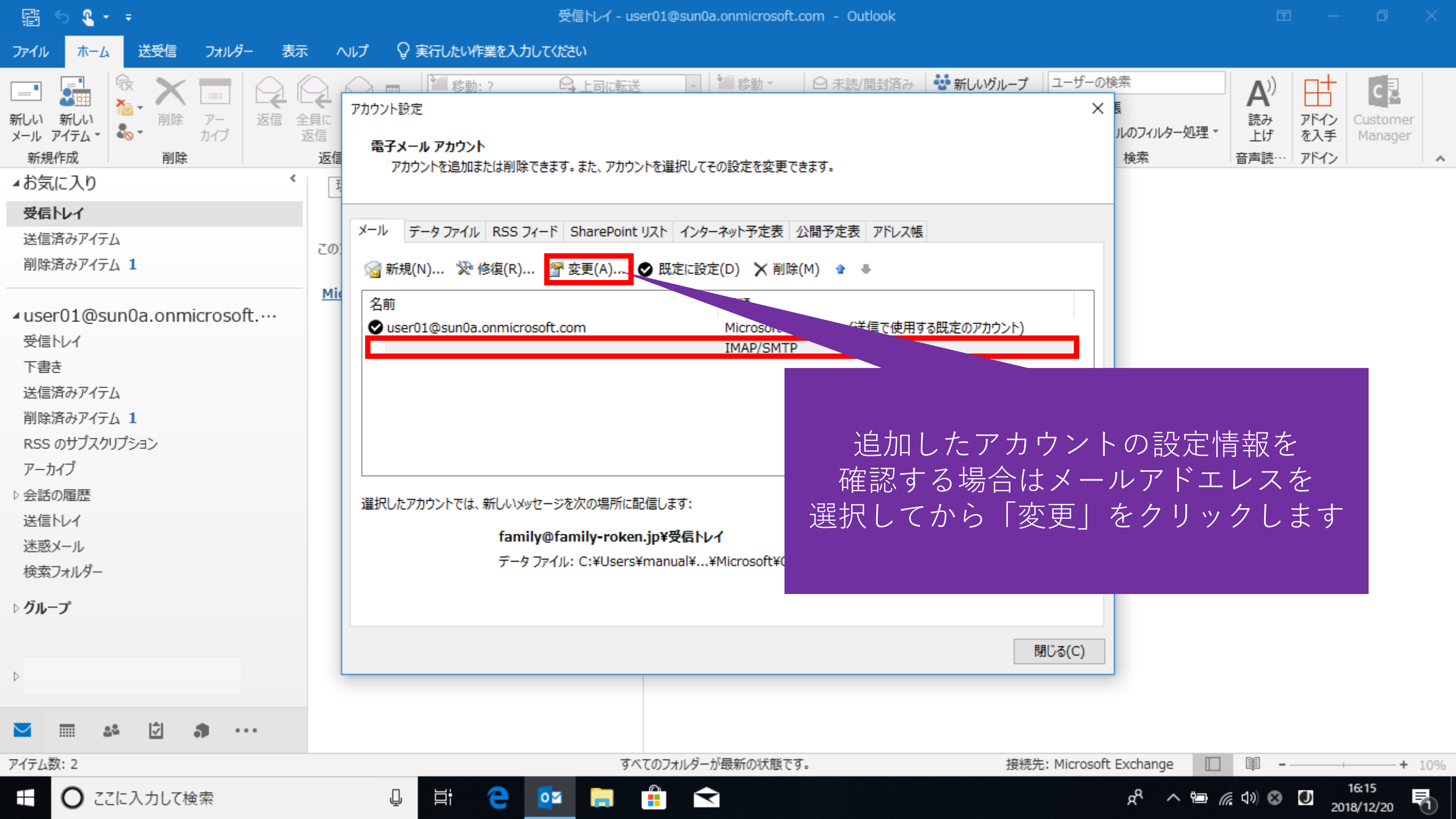
OK



Outlook Mobile をスマートフォンにインストールする

このチェックは外して下さい

入力内容に間違いが無ければ
セットアップが終了します
エラーが表示されたら入力内容を見直して下さい
「OK」をクリックします



アカウント設定

電子メール アカウント

アカウントを追加または削除できます。また、アカウントを選択してその設定を変更できます。

メール データ ファイル RSS フィード SharePoint リスト インターネット予定表 公開予定表 アドレス帳

新規(N)... 修復(R)... **変更(A)...** 既定に設定(D) 削除(M) ↑ ↓

名前

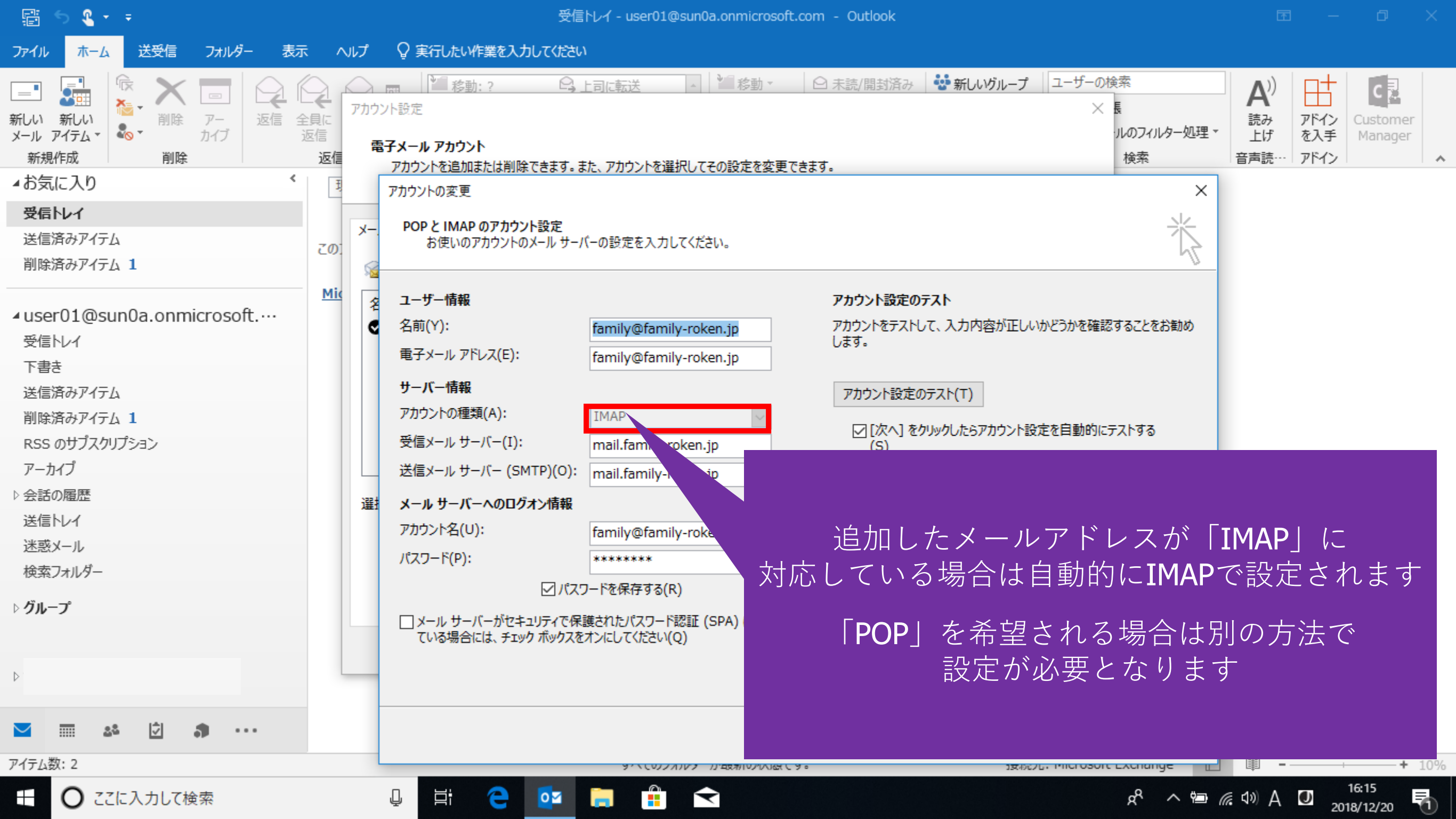
| | | |
|-------------------------------------|------------------------------|--------------------------------------|
| <input checked="" type="checkbox"/> | user01@sun0a.onmicrosoft.com | Microsoft Exchange (送信で使用する既定のアカウント) |
| <input type="checkbox"/> | | IMAP/SMTP |

選択したアカウントでは、新しいメッセージを次の場所に配信します:

family@family-roken.jp受信トレイ
データ ファイル: C:\Users\manual\...\Microsoft\Outlook\family@family-roken.jp

追加したアカウントの設定情報を
確認する場合はメールアドレスを
選択してから「変更」をクリックします

閉じる(C)



お気に入り

受信トレイ

送信済みアイテム

削除済みアイテム 1

user01@sun0a.onmicrosoft.com

受信トレイ

下書き

送信済みアイテム

削除済みアイテム 1

RSS のサブスクリプション

アーカイブ


会話の履歴

送信トレイ

迷惑メール

検索フォルダー

グループ



アイテム数: 2

アカウント設定

電子メール アカウント

アカウントを追加または削除できます。また、アカウントを選択してその設定を変更できます。

アカウントの変更

POP と IMAP のアカウント設定

お使いのアカウントのメール サーバーの設定を入力してください。

ユーザー情報

名前(Y):

family@family-roken.jp

電子メール アドレス(E):

family@family-roken.jp

サーバー情報

アカウントの種類(A):

IMAP

受信メール サーバー(I):

mail.family-roken.jp

送信メール サーバー (SMTP)(O):

mail.family-roken.jp

メール サーバーへのログイン情報

アカウント名(U):

family@family-roken.jp

パスワード(P):

☒ パスワードを保存する(R)☐ メール サーバーがセキュリティで保護されたパスワード認証 (SPA) している場合には、チェック ボックスをオンにしてください(Q)

アカウント設定のテスト

アカウントをテストして、入力内容が正しいかどうかを確認することをお勧めします。

アカウント設定のテスト(T)

☒ [次へ] をクリックしたらアカウント設定を自動的にテストする (S)

追加したメールアドレスが「IMAP」に対応している場合は自動的にIMAPで設定されます

「POP」を希望される場合は別の方法で設定が必要となります

